



**Hôpital
Pitié-Salpêtrière
AP-HP**

Manuel utilisateur VISKALI

CATALOGUE DES EXAMENS ET MANUEL DE PRÉLÈVEMENT DE L'HÔPITAL PITIÉ-SALPÊTRIÈRE

- Introduction

Ce document est le manuel utilisateur de l'application « Manuel de prélèvement » éditée par la société VISKALI

C'est une application Web compatible avec l'ensemble des navigateurs disponibles. Si l'affichage est imparfait, vérifiez que votre navigateur est à jour.

- Prise en main

Url de l'application : <https://psl-cfx.manuelprelevement.fr/>

- La page d'accueil

The screenshot shows the home page of the 'Manuel de prélèvement' application. On the left is a sidebar with navigation links: Accueil, Présentation, Examens, Nos Hôpitaux, Actualités, and Documents. The main header area includes the AP-HP Sorbonne Université logo, a 'Connexion' button, and a welcome message. A large blue banner at the top contains the text 'BIENVENUE SUR LE CATALOGUE DES EXAMENS ET MANUEL DE PRÉLÈVEMENT DU SITE PITIÉ SALPÊTRIÈRE - CHARLES FOIX AP-HP. SORBONNE UNIVERSITÉ'. Below this banner is a search bar with the placeholder text 'Quel examen recherchez-vous ?' and buttons for '+ Recherche avancée' and 'Rechercher'. A large black arrow points from the banner area down to the search bar. The main content area is divided into three columns. The left column features a 'DOCUMENTS' section with a list of topics: MANUEL DE PRÉLÈVEMENT, URGENCES VITALES, BACTÉRIOLOGIE - HYGIÈNE, BIOCHIMIE ENDOCRINIENNE ET ONCOLOGIQUE, BIOCHIMIE MÉTABOLIQUE, and COPROLOGIE FONCTIONNELLE. The middle column has an 'ACTUALITÉS' section with a banner for 'SITE EN CONSTRUCTION 02/03/20 - 28-05-2020' and the text 'En cours de construction'. The right column displays a 'MISE À JOUR' section with a list of updates, including 'PROTÉINE S100 - SANG', 'LYSOZYME - URINES', 'PROTÉINES - LCR', 'GLUCOSE - LCR', and 'LACTATE - SANG'. Red text annotations with black boxes highlight specific areas: 'Le bandeau de recherche: Le guide des examens' points to the banner; 'Les documents' points to the 'URGENCES VITALES' item in the documents list; 'Liste des dernières modifications' points to the 'LYSOZYME - URINES' item in the updates list; and 'Espace « Actualités »' points to the 'ACTUALITÉS' section header.

AP-HP. Sorbonne Université

Connexion

BIENVENUE SUR LE CATALOGUE DES EXAMENS ET MANUEL DE PRÉLÈVEMENT DU SITE PITIÉ SALPÊTRIÈRE - CHARLES FOIX AP-HP. SORBONNE UNIVERSITÉ

Accueil

Présentation

Examens

Nos Hôpitaux

Actualités

Documents

Version: 1.2
Date d'application: 18/06/2009

Quel examen recherchez-vous ?

+ Recherche avancée

Rechercher

DOCUMENTS

MANUEL DE PRÉLÈVEMENT

URGENCES VITALES

BACTÉRIOLOGIE - HYGIÈNE

BIOCHIMIE ENDOCRINIENNE ET ONCOLOGIQUE

BIOCHIMIE MÉTABOLIQUE

COPROLOGIE FONCTIONNELLE

ACTUALITÉS

SITE EN CONSTRUCTION 02/03/20 - 28-05-2020

En cours de construction

MISE À JOUR

Tout afficher

31/08/2021

PROTÉINE S100 - SANG

27/08/2021

LYSOZYME - URINES

20/08/2021

PROTÉINES - LCR

20/08/2021

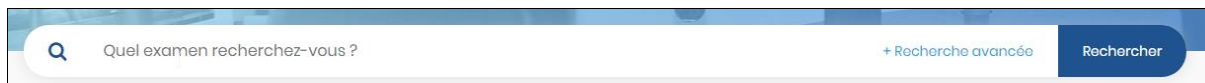
GLUCOSE - LCR

20/08/2021

LACTATE - SANG

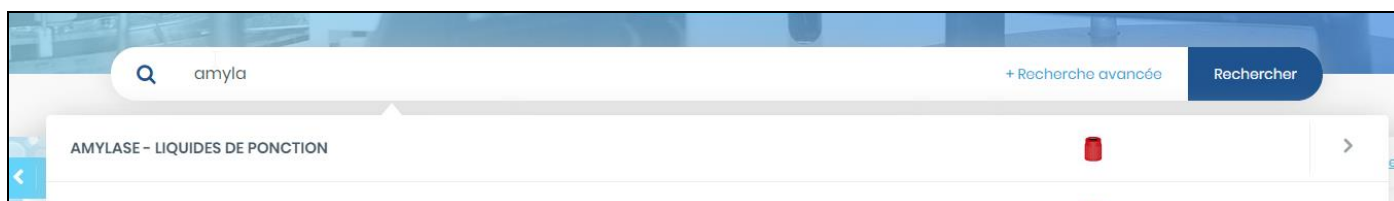
Le bandeau de recherche

Effectuez votre recherche en saisissant le nom de l'examen dans la barre de recherche



Barre de recherche avec un champ de saisie contenant le texte "Quel examen recherchez-vous ?", un bouton "Rechercher" et un lien "+ Recherche avancée".

Une auto-complétion est disponible, elle permet de limiter la quantité d'informations saisies, en se voyant proposer la liste des examens correspondant à la chaîne de caractères saisie.



Barre de recherche avec le texte "amyla" saisi. Une suggestion d'auto-complétion est affichée : "AMYLASE - LIQUIDES DE PONCTION".

La **Recherche avancée** affiche les critères supplémentaires définis par le laboratoire

Les filtres de la **Recherche avancée** sont sauvegardés, vous pouvez soit les enlever en cliquant sur la croix soit **Effacer tous les filtres**.





Barre de filtres de la recherche avancée. Un filtre est actif : "NECKER - EXPLORATIONS FONCTIONNELLES, UF MÉTABOLOMIQUE". Un bouton "Effacer tous les filtres" est visible à droite.

- Les images associées aux examens vous permettent des informations visuelles. Passez la souris dessus afin d'afficher les infos bulles



- Pour ouvrir une fiche en accès rapide cliquez sur la flèche ▼

AMYLASE - LIQUIDES DE PONCTION		
Laboratoire/Service exécutant	NECKER - BIOCHIMIE GÉNÉRALE	
Nature de prélèvement	Liquide de ponction	
Contenant	 x1 Tube sec sans séparateur - bouchon rouge	
Délai/température d'acheminement du prélèvement au laboratoire	Acheminement dans un délai < 4h entre 15-25°C	
Réception (lieu, horaires, jours)	Réception centralisée des examens - Bâtiment LAVOISIER 5ème étage Ouverture: 24h/24, 7j/7	
Volume du contenant	4 mL	
Réalisable 24h/24h	Oui	
Réalisable en urgence	Oui	

[Accéder aux détails de la fiche](#)

➤ Pour un accès **aux fiches détaillées** en cliquant sur le nom de l'examen

Retour

FICHE EXAMEN

AMYLASE - LIQUIDES DE PONCTION

Révisé le 07/04/2020 19:27:45

Connexion

EXAMEN
CONSERVATION ET TRANSPORT (INFORMATIONS POUR LE PRELEVEUR)
CONDITIONS DE PRÉLÈVEMENT
ANALYTIQUE / POST ANALYTIQUE

LIENS / DOCUMENTS

EXAMEN

Libellé de l'examen

Code AHP

Code LOINC

Groupement Hospitalier

Hôpital

Laboratoire/Service exécutant

Réception (lieu, horaires, jours)

Renseignements cliniques ou thérapeutiques

Réalisable 24h/24h

Réalisable en urgence

Réalisable pour les établissements externes

Déclai d'init de l'examen


AMYLASE - LIQUIDES DE PONCTION

1002000031

1795-4

AP-HP, CENTRE - UNIVERSITÉ DE PARIS

HÔPITAL UNIVERSITAIRE NECKER-ENFANTS MALADES

NECKER - BIOCHIMIE GÉNÉRALE 

Réception centralisée des examens - Bâtiment LAVOISIER 5ème étage
Ouverture: 24h/24, 7j/7

Indiquer le contexte clinique, la localisation du prélèvement

Oui

Oui

Non

48h suivant le prélèvement

CONDITIONS DE PRÉLÈVEMENT


Nature de prélèvement

Contenant


Volume du contenant

Couleur du sachet de transport

Liquide de ponction

 x1 Tube sec sans séparateur - bouchon rouge

4 mL

 Sachet vert

ANALYTIQUE / POST ANALYTIQUE

Milieu/Matrice

Méthode analytique

Délai de rendu

Délai de rendu de résultats en urgence

Code acte : 1511

Code NABM / RIHN / CCAM

Cotation

Tarification

Liquide de ponction

Enzymatique, CNP-triose/CNPG3


2 heures

45 minutes

Pour avoir des informations détaillées sur le Laboratoire/Service exécutant, il suffit de cliquer sur 

Accès aux mises à jour

Cliquez sur un examen de la liste

	MISE À JOUR	Tout afficher
19.06.2020	CORTISONE - SANG	
19.06.2020	CORTISONE - SANG	
19.06.2020	CORTISONE - SANG	

La fiche s'ouvre et en dépliant le bandeau vert, vous pouvez consulter les dernières modifications apportées à l'examen

Afficher les dernières modifications apportées à l'examen

EXAMEN

Libellé de l'examen
CORTISONE - SANG
Code APHP
1003000840
Code LOINC
25382-3
Laboratoire/Service exécutant
EXTERNE - HEGP
Spécialité
HORMONOLOGIE

INFORMATIONS PRE-TRAITEMENT ET ENVOI DIFFÉRÉ

Pré-traitement au laboratoire
Pas de traitement préalable de l'échantillon



Délai/température de conservation et transport du prélèvement
Conservation et transport entre 15 et 25°C dans un délai < 6h

CONDITIONS DE PRÉLÈVEMENT

Nature de prélèvement
Sang

Contenant
x1 - Tube sec avec séparateur - bouchon jaune or

Accès à la page d'accueil

Pour revenir sur la page d'accueil, il suffit de cliquer sur  [Accueil](#) ou cliquez sur le bouton  [Retour](#)

Voir la présentation : *Il est composé de la présentation saisie par le laboratoire*



Espace actualités : *Il est composé des actualités mises à disposition par le laboratoire*



Pour faire défiler les actualités, il suffit de cliquer sur les boutons 

Les documents

Accès aux documents pouvant être classifiés dans différents dossiers

Pour accéder aux documents, il suffit de cliquer sur le titre du document.

Pour ouvrir un dossier cliquez sur l'icône ▼